



## 1. Què és iEduca?

iEduca és la plataforma de gestió i comunicació de l'Institut Escola Industrial que permet a les famílies:

- Veure l'horari i l'agenda dels i les estudiants.
- Tenir accés al calendari del centre.
- Comunicar-se amb el tutor/a.
- Consultar o rebre via notificació o correu electrònic les anotacions de seguiment que els i les docents facin sobre els seus fills i filles.

## 2. Com es pot accedir a iEduca?

- L'accés a la plataforma és individual i tant el/els pare/s com la/les mare/s o tutor/a legal han de tenir un compte propi.
- La clau d'accés a la plataforma es fa arribar uns dies abans de l'inici de curs a les famílies noves a través del correu electrònic. Per aquest motiu és molt important que en el moment de formalitzar la matrícula s'emplenin totes les dades demanades i especialment el correu electrònic de tots/es els/les familiars.
- Per accedir a iEduca cal anar a <https://escolaindustrial.ieduca.com> i introduir l'usuari i la clau que proporciona l'instiut a les famílies.
- Us proposem que us instal·leu i registreu l'aplicació en el moment de formalitzar la matrícula i que espereu a rebre les claus d'accés uns dies abans de l'inici de curs.

## 3. Com instal·lar iEduca al telèfon mòbil?

- Per la immediatesa de les comunicacions i la facilitat d'ús, des de l'Institut demanem que s'instal·li l'aplicació **iEduca Tokapp** al telèfon mòbil.
- Per poder efectuar el pagament de les sortides i activitats, també és necessari tenir instal·lada l'aplicació.
- Per rebre les comunicacions a través del telèfon mòbil i poder fer pagaments només cal que s'instal·li l'app **iEduca Tokapp** es registri l'aplicació i s'entrin les claus proporcionades des del centre.

[iEduca Tokapp - Google Play](#)

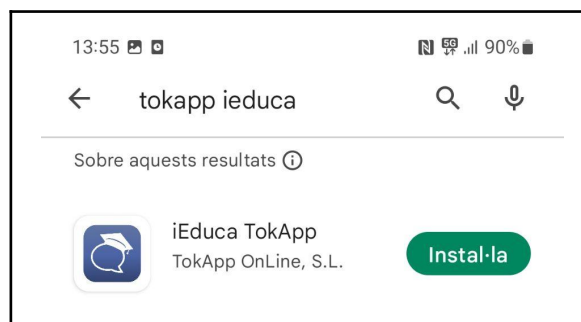
[iEduca Tokapp - App Store](#)



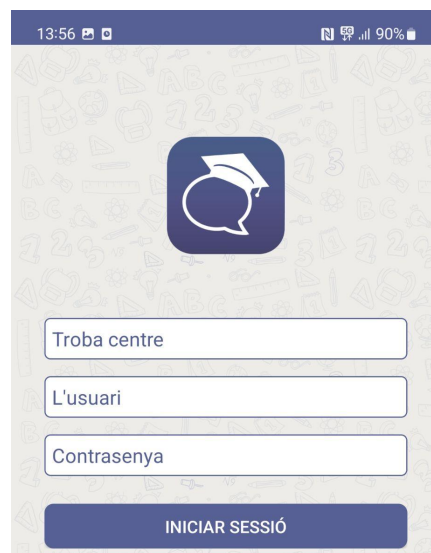
#### 4. Instruccions d'instal·lació iEduca TokApp

Podeu accedir a iEduca des d'un dispositiu mòbil o tauleta de la següent manera:

1. **Descarrega l'app** iEduca Tokapp disponible a:

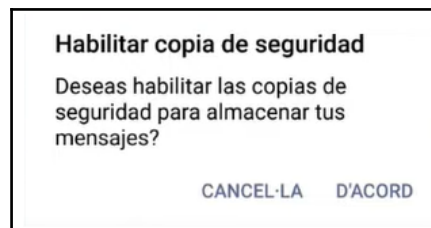


2. Un cop instal·lada l'aplicació, obriu-la i us demanarà el centre, l'usuari i la contrasenya.

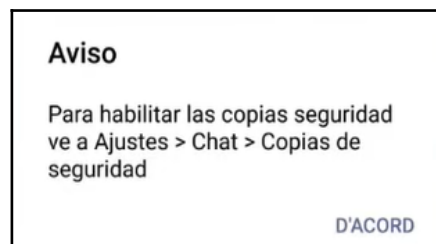


3. Introduïu el centre (Institut Escola Industrial), l'usuari i la contrasenya que us hem proporcionat (són les mateixes que utilitzeu per accedir des de l'entorn d'escriptori del lloc web) i cliqueu sobre 'Iniciar Sessió'.

4. Us demanarà si voleu habilitar còpia de seguretat. Podeu acceptar o cancel·lar.



Us indicarà la ruta per habilitar les còpies de seguretat, per si ho voleu fer més endavant:



5. Ja tindreu instal·lada l'aplicació i ja podreu entrar-hi clicant a 'Institut Escola Industrial'. Si teniu més d'un fill/a, podreu escollir-ne o un o l'altre/a.



- Per a més informació: [videotutorial Tokapp per a les famílies](#)
- Trobareu tots els temes d'ajuda al lloc web de l'institut: [https://www.escolaindustrial.org/?page\\_id=9571](https://www.escolaindustrial.org/?page_id=9571)
- També us podeu adreçar a la secretaria del centre: [secretaria@escolaindustrial.org](mailto:secretaria@escolaindustrial.org)